

PARTS LIST / LISTE DES PIÈCES / LISTA DE PIEZAS ITEM NO. / ARTICLE NO. / ARTICULO NO. : P021776

DESCRIPTION / LA DESCRIPTION / DESCRIPCIÓN : DOOR BOOKCASE/ BIBLIOTHÈQUE DE PORTE/ LIBRERÍA CON PUERTA

AVERTISSEMENT

▲ WARNING

Des enfants sont morts à cause du renversenment de meubles. Pour réduire le risque de renversement des meubles:

- Installez TOUJOURS le dispositif anti- basculement foumi.
- NE JAMAIS placer un téléviseur sur ce produit.
- NE JAMAIS laisser un enfant se tenir debout sur les tiroirs, les portes ou les tablettes, y grimper ou s'y suspendre.
- N'ouvrez JAMAIS ouvrir plus d'un tiroir à la fois.
- Mettre les objets les plus lourds dans les tiroirs du bas.

Cette éstiquette est permanent Ne pas la retirer! Children have died from furniture tipover. To reduce the risk of furniture tipover:


- ALWAYS install anti-tip device provided.
- NEVER put a TV on this product.
- NEVER allow children to stand, climb, or hang on any drawers, doors or shelves.
- NEVER open more than one drawer at a time.
- Place heaviest items in the lowest drawers.

This is a permanent label.

Do not remove!









- x1 Door Bookcase
- x1 Bibliothèque de porte
- x1 Librería con puerta





- x1 Anti-tipping Restraint *
- x1 Systeme antibasculement
- x1 Control para evitar vulcos

* Replaceable Part



ASSEMBLY INSTRUCTIONS / NOTICE DE MONTAGE / INSTRUCCIONSES DE MONTAJE ITEM NO. / ARTICLE NO. / ARTICULO NO. : P021776

DESCRIPTION / LA DESCRIPTION / DESCRIPCIÓN : DOOR BOOKCASE/ BIBLIOTHÈQUE DE PORTE/ LIBRERÍA CON PUERTA

A AVERTISSEMENT

▲ WARNING

Des enfants sont morts à cause du renversenment de meubles. Pour réduire le risque de renversement des

- Installez TOUJOURS le dispositif anti- basculement foumi.
 NE JAMAIS placer un téléviseur sur ce produit.
 NE JAMAIS laisser un enfant se tenir debout sur les tiroirs, les portes ou les tablettes, y grimper ou s'y suspendre.
- N'ouvrez JAMAIS ouvrir plus d'un tiroir à la fois.
- Mettre les objets les plus lourds dans les tiroirs du bas.

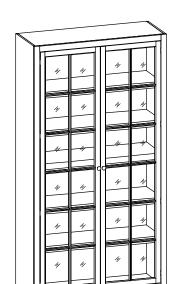
Cette éstiquette est permanent Ne pas la retirer!

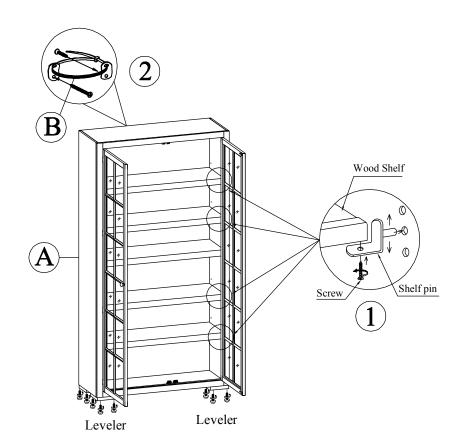
Children have died from furniture tipover. To reduce the risk of furniture tipover:

- · ALWAYS install anti-tip device provided.
- NEVER put a TV on this product.
- NEVER allow children to stand, climb, or hang on any drawers, doors or shelves.
- NEVER open more than one drawer at a time.
- Place heaviest items in the lowest drawers.

This is a permanent label. Do not remove!







* Replaceable Part



REPLACEABLE PART / PARTIE REMPLACABLE / PARTE REEMPLAZABLE ITEM NO. / ARTICLE NO. / ARTICULO NO. : P021776

DESCRIPTION / LA DESCRIPTION / DESCRIPCIÓN : DOOR BOOKCASE/ BIBLIOTHÈQUE DE PORTE/ LIBRERÍA CON PUERTA

AVERTISSEMENT

▲ WARNING

Des enfants sont morts à cause du renversement de meubles. Pour réduire le risque de renversement des meubles:

- Installez TOUJOURS le dispositif anti- basculement foumi.
- NE JAMAIS placer un téléviseur sur ce produit.
- NE JAMAIS laisser un enfant se tenir debout sur les tiroirs, les portes ou les tablettes, y grimper ou s'y suspendre.
- N'ouvrez JAMAIS ouvrir plus d'un tiroir à la fois.
- Mettre les objets les plus lourds dans les tiroirs du bas.

Cette éstiquette est permanent Ne pas la retirer! Children have died from furniture tipover. To reduce the risk of furniture tipover:

- ALWAYS install anti-tip device provided.
- NEVER put a TV on this product.
- NEVER allow children to stand, climb, or hang on any drawers, doors or shelves.
- NEVER open more than one drawer at a time.
- Place heaviest items in the lowest drawers.

This is a permanent label.

Do not remove!



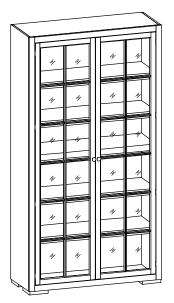




x2 RP021776-KNOB Knob * Bouton Mando



x4 RP021776-SHELF Wood Shelf * Étagère en bois Estante de madera





x16 RP021776-PIN
Shelf Pin *
Goupille d'étagère
Pasador de estante



x8 RP021776-HINGE Door Hinge * Charnière de porte Bisagra de la puerta



x12 RC-FG-BROWN Brown Leveler * Niveleur Nivelador



x4 RP021776-CATCH
Magnetic Catch
Loquet magnétique
Captura magnética



x1 RC-ANTI-TIP
Anti-tipping Restraint *
Systeme antibasculement
Control para evitar vulcos

* Replaceable Part

Protect Your Wood or Laminate Flooring

*This statement applies to any floor without carpet.

If not careful, all furniture including upholstery and case pieces can scratch, scuff and even gouge floors. The recommendation is to have felt, rubber pads or area rugs under furniture on flooring without carpet.

Moving your furniture

Pushing and dragging furniture over floors without carpet can lead to scratches and scuffs. Have someone help when moving the larger pieces of furniture by lifting, try using a dolly or moving pads.

Felt and rubber pads

Applying furniture pads to the feet of furniture helps cushion contact points. Furniture pads can be found at local hardware stores. Felt pads slide easily across the floor, making them ideal for dining chairs and other pieces that move with use. Rubber pads will help furniture stay in place and are perfect for larger pieces, like sofas and loveseats.

Area rugs and rug pads

Using an area rug under furniture is another way to protect your floor from scratches and scuff marks. A rug pad under the area rug will provide extra cushion and added protection.